

記事

[Toshihiko Minamoto](#) · 2021年7月1日 3m read

インターシステムズ開発者コミュニティで学習する方法 パート1

開発者の皆さん

こんにちは。

ここでは、開発者コミュニティを最大限活用し、専門家からできる限り多くのことを学ぶ方法についてお伝えしたいと思います。



開発者コミュニティの上級ユーザになるためのこれらのステップをご確認ください。

気になるメンバーをフォローする

コミュニティのメンバーが投稿したコンテンツが良ければ、そのメンバーをフォロー出来ます。右サイドバーにあるメンバー欄、あるいは、コミュニティに投稿された際に通知されるメールにある「フォロー」ボタンをクリックするだけです。

Anastasia Dyubaylo

@Anastasia.Dyubaylo

Community Manager at
InterSystems Corp.



Follow

さらに、ホームページの画面上のメニューにて「メンバー」をクリックし、投稿数や閲覧数、フォロー数などで気になるメンバーを検索、フォローすることも可能です。

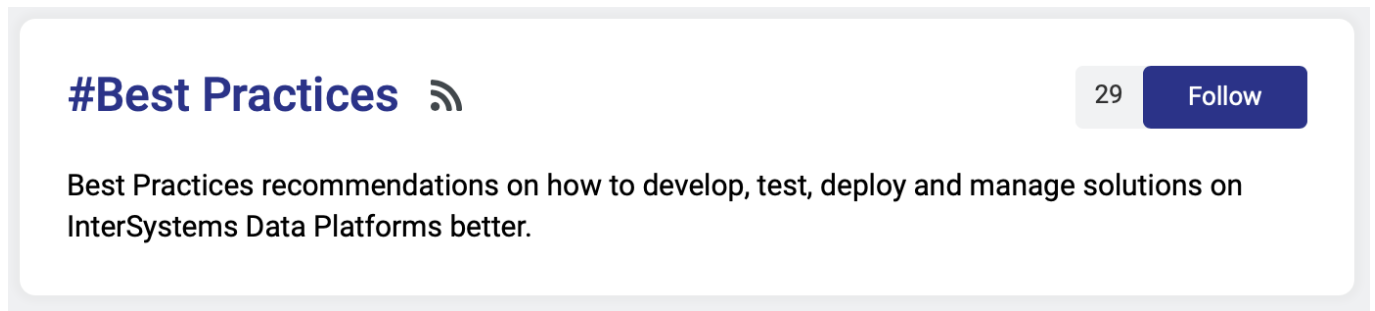
興味のあるタグをフォローする

開発者コミュニティの投稿に使用されているタグは、全て、ホームページの「投稿」「タグ」メニューで表示されます。

[タグツリー](#)

には興味のあるトピックがありますので、関連するタグをフォローしてください。つぎのようにタグを選択して「

フォロー」ボタンをクリックするだけです。



最初は、[ベストプラクティス](#)、[ヒントとコツ](#)、[初心者](#)、[チュートリアル](#)といったタグがおすすめです。

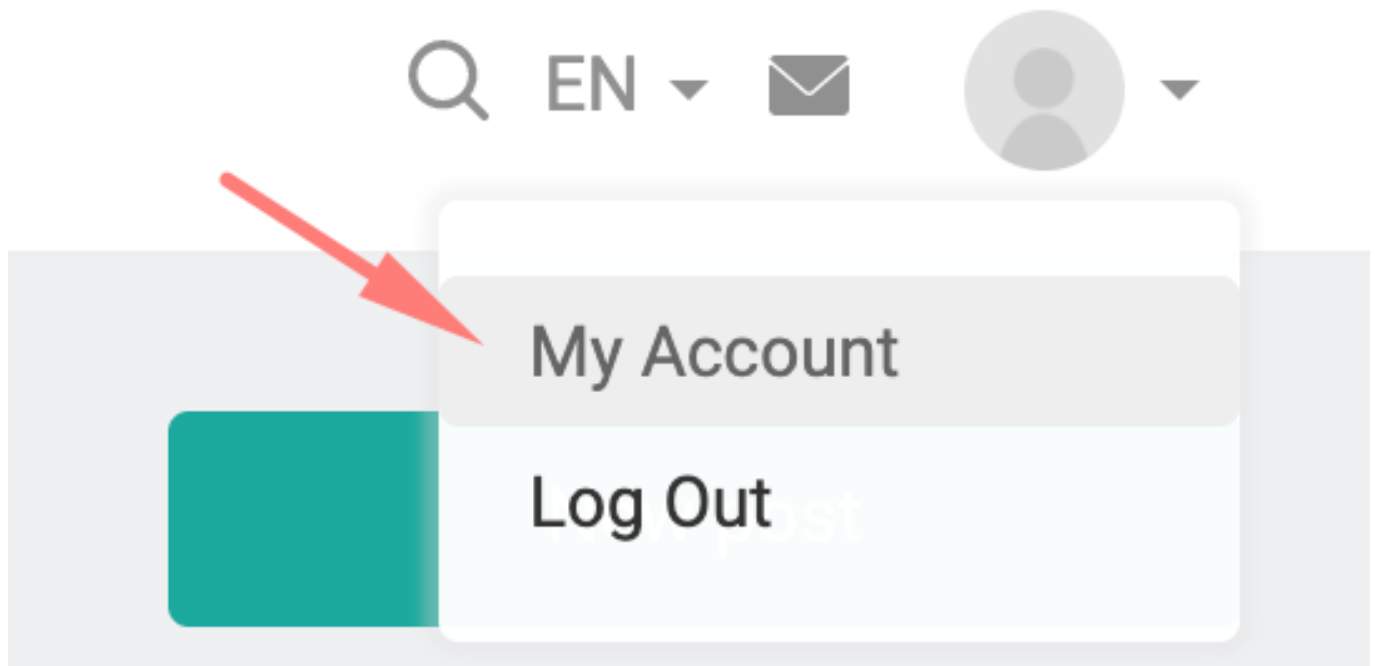
興味のある投稿をフォローする

投稿をフォローすると、記事の更新や新たなコメント、続編の掲載など関連する操作がされた際にメールで通知されます。


投稿のフォローは各記事の下にあるベルのアイコンをクリックするだけです。

-> フォローしているメンバー、タグ、投稿を確認する方法

フォローしているメンバーやタグ、投稿を調べるには、画面右上のアイコンにカーソルを移動し、「マイアカウント」をクリックします。



さらに、左にある「サブスクリプション」をクリックします。



[Posts](#)
[Events](#)
[Products](#)
[Jobs](#)
[Members](#)
[About](#)

Your profile
Posts (0)
Replies (0)
Direct messages (15)
Drafts (0)
Bookmarks (0)
Subscriptions
Followers (0)
Following (0)
Global Masters badges (0)
Mentions (0)
Edit

Settings

☒ Receive notifications
You can temporarily suspend notifications from being sent.

Subscribe to posts:
☒ All posts
☐ Announcements
☐ Questions
☐ Articles
☐ Discussion

Subscribe to comments:
☐ All posts
☐ Announcements
☐ Questions
☐ Articles

ページの最後に、メンバー、タグ、投稿の3つのタブがあり、フォローしている項目が表示されますので、フォローする項目をカスタマイズすることができます。

例えば以下のスクリーンショットではユーザがフォローしているメンバーとタグを表示しています。

[Members](#)
[Tags](#)
[Posts](#)

Member name	Usertag	Subscription
 Anastasia Dyubaylo	@Anastasia.Dyubaylo	•

[Members](#)
[Tags](#)
[Posts](#)

Tag name	Follow tag	Follow comments
Best Practices	•	•
Tips & Tricks	•	•

注意:

異なる言語でメンバーやタグをフォローしたい場合は、その言語のサブスクリプション設定に切り替える必要が

あります。

投稿をブックマークに追加する

好きな投稿をブックマークに追加すると、投稿へのアクセスが楽になります。

気に入った投稿（記事や質問、アナウンス）で後々のために保管したい場合、ブックマークに追加することができます。この方法では見たいときに簡単かつ素早くアクセスし、読むことができます。

ブックマークに追加するには、お気に入りの投稿の下にある星印のアイコンをクリックします。

ブックマークの内容を見るにはマイアカウントに移動し、左にある「ブックマーク」をクリックします。

開発者のみなさん、

これらの開発者コミュニティの機能を駆使して、インターシステムズ製品のエキスパートになりましょう！

開発者コミュニティで技術を学ぶための他の方法やアドバイスなどありましたら、ぜひ以下のコメント欄にお寄せ

ください。

[#開発者コミュニティ公式](#)

ソースURL:

<https://jp.community.intersystems.com/post/%E3%82%A4%E3%83%B3%E3%82%BF%E3%83%BC%E3%82%B7%E3%82%B9%E3%83%86%E3%83%A0%E3%82%BA%E9%96%8B%E7%99%BA%E8%80%85%E3%82%B3%E3%83%9F%E3%83%A5%E3%83%8B%E3%83%86%E3%82%A3%E3%81%A7%E5%AD%A6%E7%BF%92%E3%81%99%E3%82%8B%E6%96%B9%E6%B3%95-%E3%83%91%E3%83%BC%E3%83%881>